Rollkragen Pullover mit Blattmuster

Strickschrift 1

Strickschrift 2

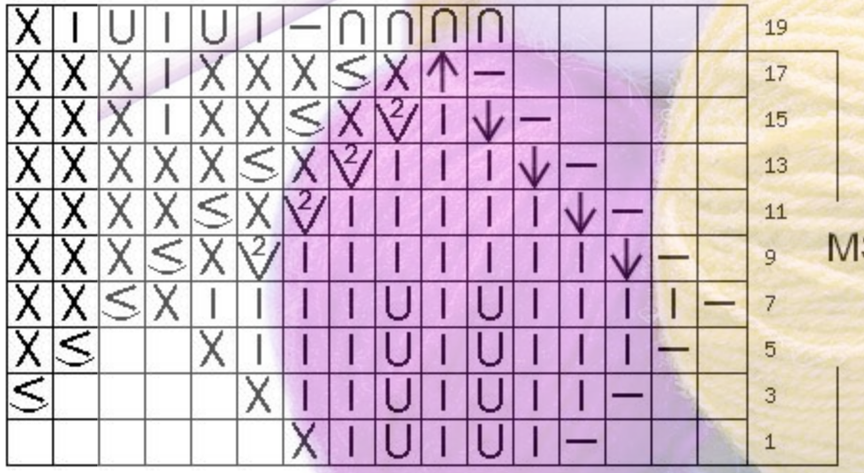

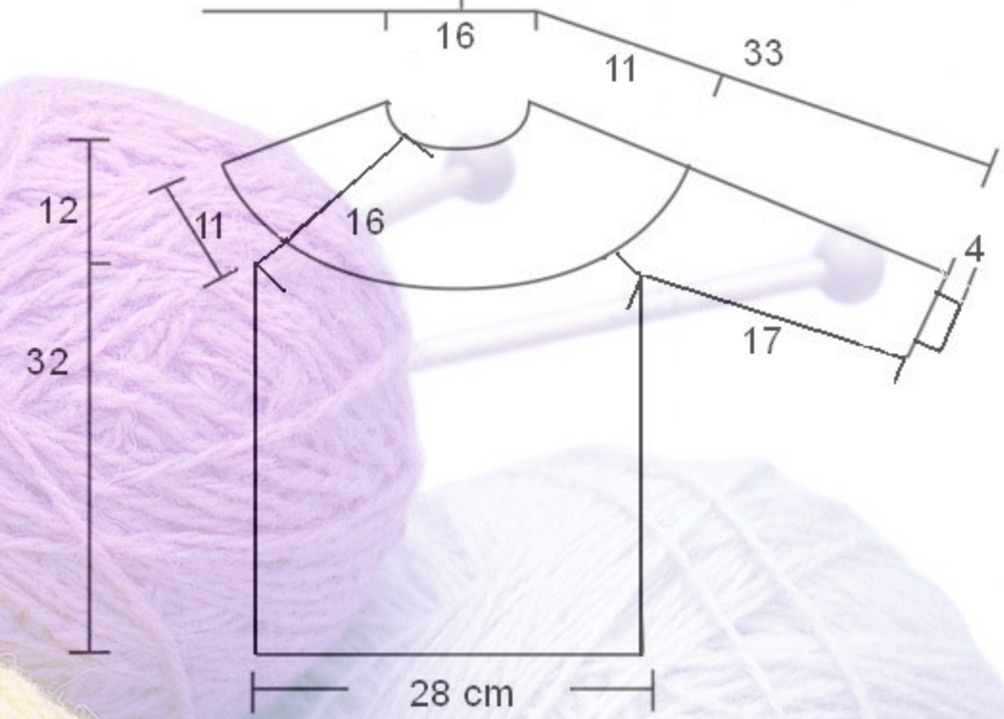

I = 1 M re

— = 1 M li

X = 1 kraus rechte M

≤ = aus dem Querfaden 1 M re verschr zunehmen

Ū = 1 Umschlag, in der folg R li verschr str

U = 1 Umschlag

↑ = 1 doppelter Überzug: 2 M zus re abh, 1 M re str und die abgehobenen M darüberziehen

$\overset{2}{\vee}$ = 2 M re zusstr

↓ = 2 M re abgeh zusstr (2 M nacheinander wie zum Rechtsstr abh, in dieser Richtung zurück auf die linke Nd heben und re zusstr)

∩ = 1 M abk

□ = ohne Strickbedeutung

strick-anleitung.com



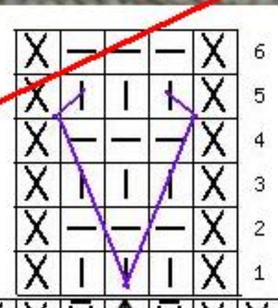

Ährenmuster

Blattmuster für die Rundpasse